

COLEGIOS - Temáticas (La Prehistoria)

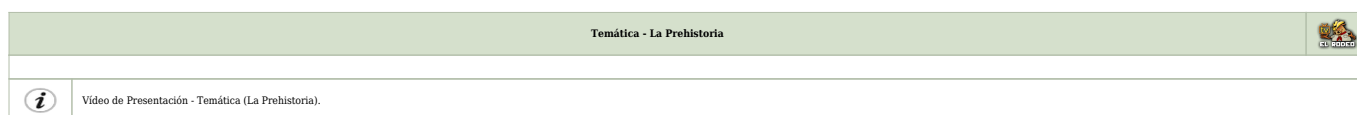


- [1 Carta de Presentación:](#)
- [2 Vídeo](#)
- [3 Nuestra Metodología:](#)
- [4 Nuestra Organización:](#)
- [5 ¿Qué Haremos?:](#)
- [6 Actividad Tecnológica:](#)
- [7 ¿Cuál es la Oferta?:](#)
 - [7.1 Horarios](#)
- [8 Programa en PDF](#)

Carta de Presentación:

- Este proyecto está ideado para que todos los alumnos que nos visiten puedan complementar y reforzar sus programas curriculares reforzando su interés por la historia y las relaciones del ser humano con la naturaleza.
- Basándonos en el currículo educativo de Ciencias Sociales, "Un paseo por la Historia", veremos los aspectos más relevantes como el comportamiento de ser humano en la sociedad a través de la Geografía y la Historia.
- En esta temática experimentarán la sensación de realizar un viaje en el tiempo y reforzarán los conocimientos que en el aula han dado.

Vídeo



Nuestra Metodología:

- Los contenidos de Historia tienen que permitir a los alumnos identificar y caracterizar los grandes periodos históricos.

- Dentro de ellos se establecen los hechos más relevantes ordenados de forma cronológica.
- No se trata de exponer los temas de forma exhaustiva, sino de asegurar que los alumnos conozcan los hechos más representativos en cada uno de los periodos, y todo ello de forma lúdica y participativa.

Nuestra Organización:

- Tenemos un cuadrante establecido [plantilla]:
 - Fecha, centro, nivel, grupos, nº de niños (total y desglosado), formato, programa, hora (salida/entrada), autobús, coordinador, monitor, programación con horario (actividades, taller y comedor si lo contratan).
- Las **Actividades** que desarrollamos las enfocamos desde el inicio de la vida. **La Prehistoria:**
 - La era del "Homo Sapiens" y las distintas edades que la componen. La cueva y el fuego, las herramientas, el Menhir y la forma de vida.
 - Los animales.
 - Actividad tecnológica: El fuego, elemento de la naturaleza llegó a producirse de manera intencionada y se sabe que el primer método fue el frotamiento de un palo con madera seca, pero también lo consiguió raspando rápidamente dos piedras, o rozando una cuerda contra una madera).
 - El taller de Pintura rupestre. Construirán todos juntos (por grupo de aula) para la clase un tapiz hecho a mano con productos de la tierra (carbón, arcilla). El monitor le explicará la cultura de este tapiz, sus usos, la finalidad.
 - Montar en poni/caballo o Juego de Roca-mamut. Está diseñado para incorporar en el programa un poco de aventura a través del juego para que experimenten y conozcan la historia.
- Nuestro comedor medieval y temático están pensados para que disfruten si contratan este formato, con un menú adaptado para todos los alumnos. Al tener cocina propia los menús se desarrollan con toda seguridad por personal preparado en alérgenos y que ponemos a la disposición del profesorado (la nueva Ley de Información Alimentaria).

¿Qué Haremos?:

- Realizamos 5 actividades de 45 minutos (cada una).
- Nos deleitamos de una comida a media mañana en nuestro comedor "Medieval" o comedor "Temático" [FORMATO CON COMIDA].
- Se obsequiará a cada niño con un Rodi-regalo de recuerdo.

Actividad Tecnológica:

- El fuego, elemento de la naturaleza llegó a producirse de manera intencionada y se sabe que el primer método fue el frotamiento de un palo con madera seca, pero también lo consiguió raspando rápidamente dos piedras, o rozando una cuerda contra una madera).
- El grupo aquí acompañará al monitor a que la chispa se mantenga encendida buscando materiales en la senda con palos, hojas secas y piedras. Así experimentarán el fenómeno que ocurre y cómo fue descubrirlo.

¿Cuál es la Oferta?:

Horarios

- Tenemos los siguientes horarios:

HORARIO

De 10:00 a 15:30

De 10:00 a 15:00

De 10:00 a 14:00


FORMATO


Comida

Pic-nic

Sin Comida

Programa en PDF

[Programación Infantil](#) 

[Programación Primaria](#) 

Obtenido de

«[https://www.granjaescuelaelrodeo.com/wikirodeo/index.php?title=COLEGIOS - Temáticas \(La Prehistoria\)&oldid=260](https://www.granjaescuelaelrodeo.com/wikirodeo/index.php?title=COLEGIOS_-_Temáticas_(La_Prehistoria)&oldid=260)»